

Выбор плитки. Каталог и буфер укладки

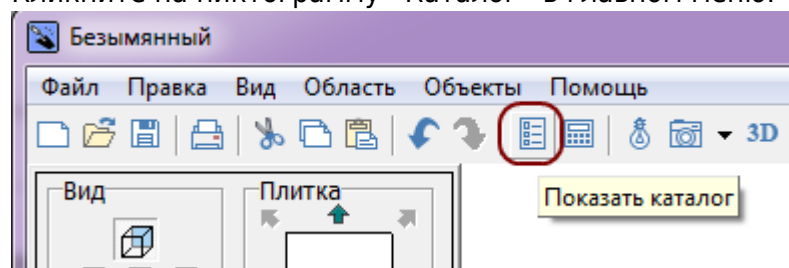
Особенность выбора плитки для проекта заключается в том, что есть **каталог** и **буфер укладки**.

В **Каталоге** содержится вся плитка (все страны, производители и коллекции).

В **Буфер укладки** добавляется нужная плитка из каталога для работы над проектом.

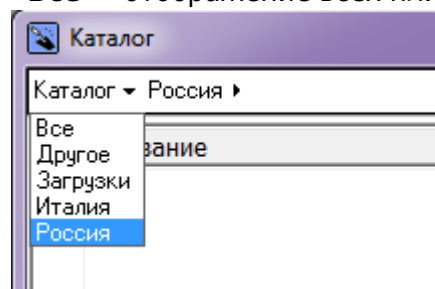
Каталог

Кликните на пиктограмму «Каталог» в главном меню:

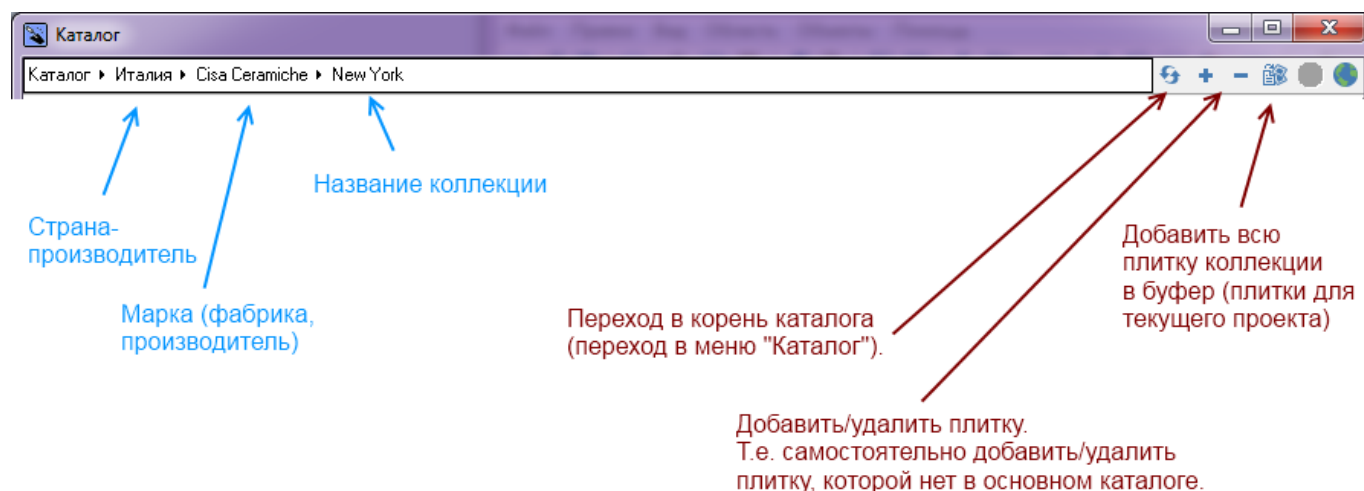


По клику на надпись «**Каталог**» открывается выбор стран-производителей.

«**Все**» - отображение всех плиток, «**Загрузки**» - список обновлённых коллекций




Таким же образом выберите в списке нужного вам производителя и коллекцию.



Структура каталога может незначительно отличаться у некоторых производителей.

Дважды кликните на нужную плитку, чтобы её порядковый номер выделился жирным:



Или нажмите на **Буфер укладки**, чтобы добавить в буфер всю коллекцию плитки.


Буфер укладки

В буфер укладки можно добавить плитку из разных коллекций и быстро обращаться к ней в ходе работы над проектом.

- кликните мышью по изображению плитки в поле «**Плитка**» в панели инструментов (здесь – на белое поле):



- Откроется окно буфера укладки:



- Дважды кликните на нужную плитку. Окно буфера закроется, выбранную плитку можно укладывать на поверхность.

[Предыдущая статья](#) [Следующая статья](#)

В Руководстве пользователя:

- [Выбор плитки. Каталог и буфер укладки](#)

From: <http://3d.kerama-marazzi.com/> - KERAMA MARAZZI 3D

Permanent link:

http://3d.kerama-marazzi.com/doku.php?id=student:%D0%BA%D0%B0%D1%82%D0%B0%D0%BB%D0%BE%D0%B3_%D0%B8_%D0%B1%D1%83%D1%84%D0%B5%D1%80_%D1%83%D0%BA%D0%BB%D0%B0%D0%B4%D0%BA%D0%B8&rev=1402047902

Last update: 2020/09/28 21:43