
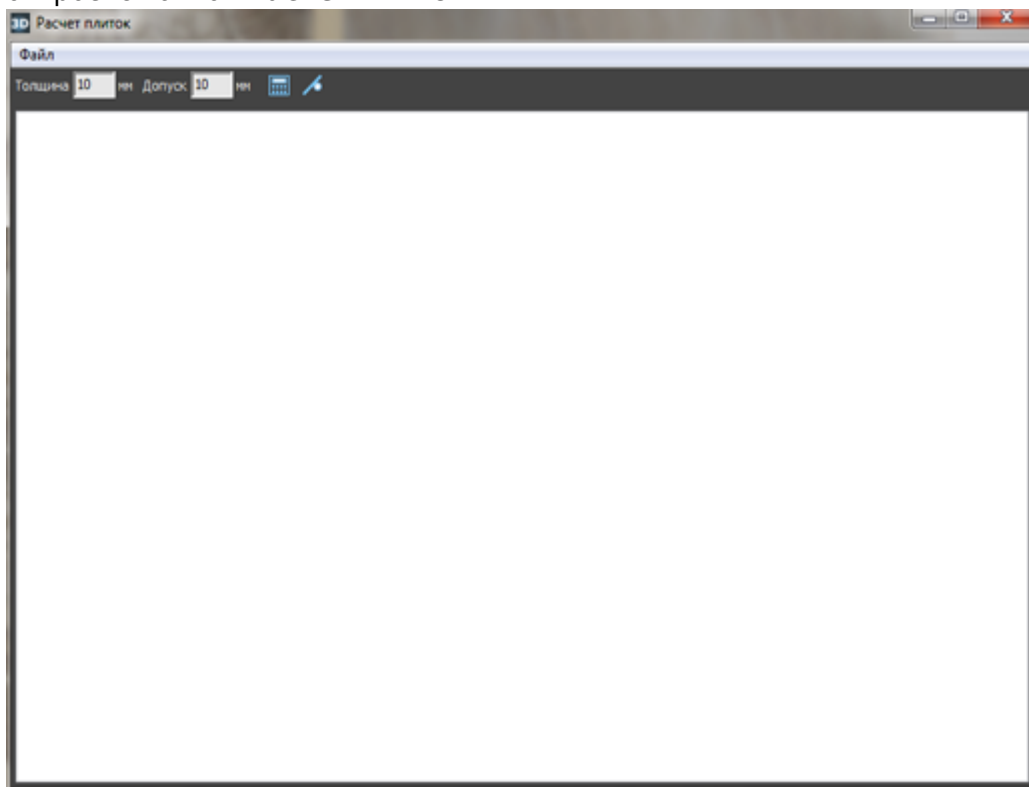




Расчёт проекта








Одна из главных задач программы Ceramic3D – **точно рассчитать количество и виды материалов** с учётом всех особенностей укладки плитки.

Чтобы рассчитать проект:

1. выложите плитку на все поверхности согласно проекту;
2. в Главном меню нажмите на пиктограмму ;
3. откроется окно «**Расчёт плиток**»:



4. настройте **влияние объектов** – , если это ещё не было сделано;
5. в окне «**Расчёт плиток**» кликните на пиктограмму «**Рассчитать**» – , в течение нескольких секунд будет производиться расчёт;
6. отобразится таблица примерно следующего содержания:

Расчет плиток										
Вид плитки	Артикул	Учет половинок	На бой	Всего			Цена		Скидка	Сумма
				Штук	Кв. м	Коробок	За штуку	За кв. м		
	Ранголи белый	Не ориентированная бе	0,00%	48	8,64	0	0,00	0,00	0,00%	0,00
	Ранголи зеленый	Не ориентированная бе	0,00%	48	8,64	0	0,00	0,00	0,00%	0,00
	Ранголи	Не ориентированная бе	0,00%	49	4,47	0	0,00	0,00	0,00%	0,00
	Ранголи	Не ориентированная бе	0,00%	17	3,06	0	0,00	0,00	0,00%	0,00
	Ранголи	Не ориентированная бе	0,00%	28	1,21	0	0,00	0,00	0,00%	0,00
	Ранголи	Не ориентированная бе	0,00%	28	0,60	0	0,00	0,00	0,00%	0,00
										Итого: 0,00
Цвет	Название	Запас	Количество	Кол-во в упаковке	Цена упаковки	Упаковок	Сумма			
	Белый	0,00%	2,03 кг	0,00 кг	0,00	0	0,00			
	Клей	0,00%	118,73 кг	0,00 кг	0,00	0	0,00			
	Грунтовка	0,00%	9,50 л	0,00 л	0,00	0	0,00			
	Крестики	0,00%	988,00 шт	0,00 шт	0,00	0	0,00			
										Итого: 0,00
										Общая сумма: 0,00

- укажите в столбце «На бой» во всех строках «10», т.е. 10,00%;
- выберите в столбце «Учёт половинок» подходящий для текущего материала вариант.

Расчёт автоматически сохраняется для текущего проекта и [может быть добавлен на страницу печати](#).

Количество плиток

Учёт половинок

В таблице расчёта плитки есть несколько вариантов расположения уложенной плитки по площади проекта:

Учет половинок

Не ориентированная бе

Ориентированная
Не ориентированная с учетом заводского края
Не ориентированная без учета заводского края
По площади

Ориентированная – самый «неэкономичный» способ расчёта, который предполагает, что обрезки от плиток не используются.

Не ориентированная с учётом заводского края – способ, при котором учитывается возможность разрезания плиток и использования её частей, но только в том случае, если сохраняются заводские края изделия. Т.е. плитка в большинстве случаев может быть разделена максимум на две части. Более экономичный способ расчёта.

Не ориентированная без учёта заводского края – способ, при котором учитывается возможность разрезания плиток и использования всех её частей. **По площади** –

площадь поверхности

традиционный способ расчёта плитки из расчёта: площадь плитки

На бой

Колонка «На бой» – это добавление процента плиток, которые могут разбиться в процессе работы, т.е. запасных плиток.

По умолчанию, в этой колонке стоит «0». Однако **рекомендуемое значение плиток на бой равно 10%**.

Таким образом, при изменении процента запасных плиток увеличивается число плиток вообще и, следовательно, стоимость проекта.

Цена

В таблице в столбцах «**Цена**» → «**За штуку**» или «**За кв.м.**» можно ввести стоимость данного вида материала. Достаточно ввести одно из двух значений, чтобы появилось второе (пропорционально размеру плитки на кв.м.):

Вид плитки	Артикул	Учет половинок	На бой	Всего			Цена		Скидка	Сумма
				Штук	Кв. м.	Коробок	За штуку	За кв. м.		
	Ранголи белый	Не ориентированная бе...	0,00%	48	8,64	0	142,20	790	0,00%	6825,60
	Ранголи зеленый	Не ориентированная бе...	0,00%	48	8,64	0	142,20	790,00	0,00%	6825,60

В разных строках можно ввести разные значения цены.

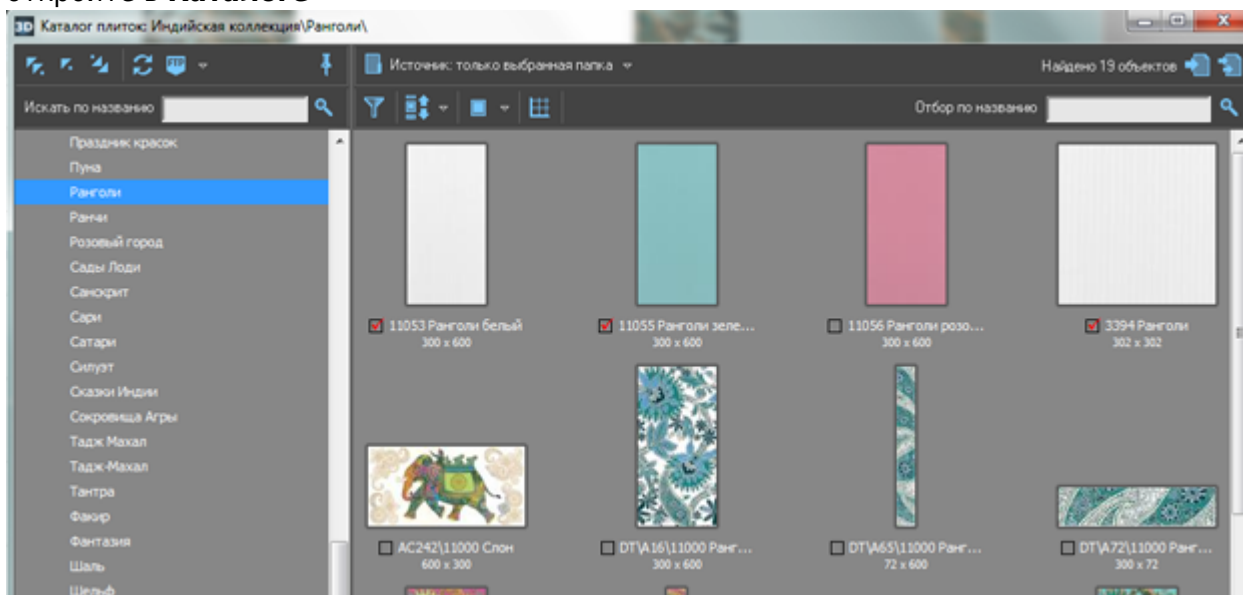
Изменение стоимости плитки по умолчанию

Чтобы не вводить каждый раз вручную стоимость материалов, можно изменить стоимость плитки.

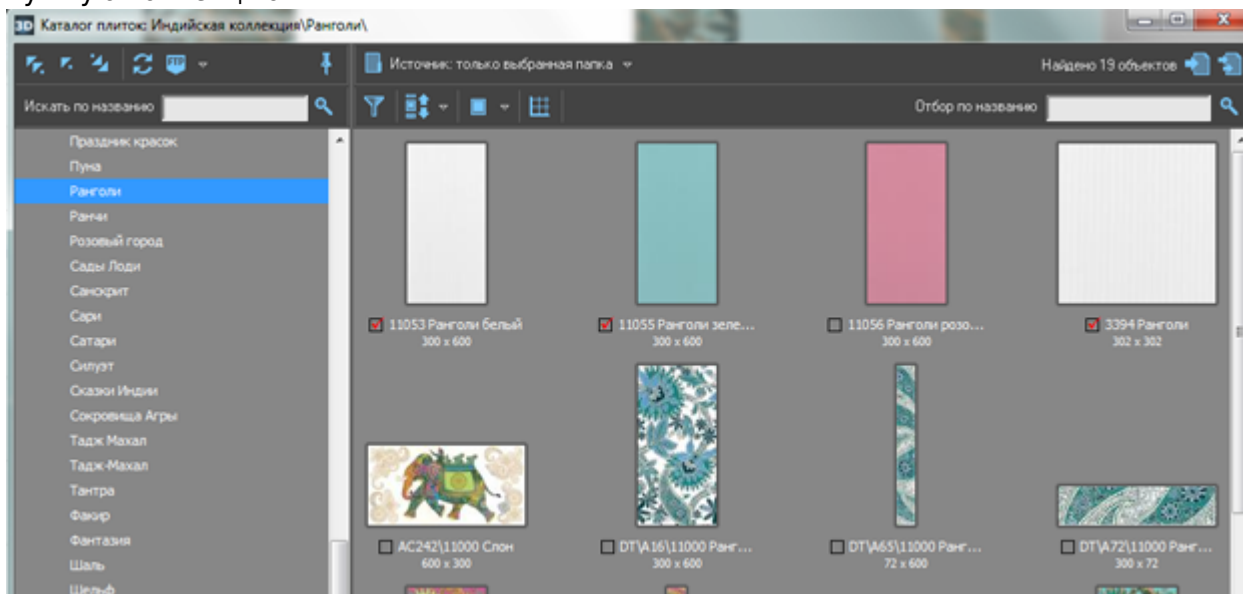
По умолчанию стоимость всех материалов равна 0.

Чтобы изменить стоимость материала по умолчанию:

1. откройте в **Каталоге**



нужную коллекцию:



2. кликните правой клавишей мыши по интересующей плитке, откроется диалоговое окно «Параметры плитки»;

Основные свойства

Имя: Ранголи зеленый

Имя файла объекта: 11055#Ранголи зеленый+300+6

Путь к файлу объекта: Индийская коллекция\Ранголи\

Артикул:

Габариты

Ширина объекта: 300,00 мм

Высота объекта: 600,00 мм

Экономические параметры

Цена: 800 руб.

☒ Цена за кв. метр

Цена за штуку: руб.

Количество в упаковке: 17 шт.

3. в поле «Цена за штуку» введите актуальное значение;
4. нажмите «ОК», чтобы сохранить изменения или «Отмена», чтобы выйти без сохранения изменений.

From:
<http://3d.kerama-marazzi.com/> - KERAMA MARAZZI 3D

Permanent link:
http://3d.kerama-marazzi.com/doku.php?id=print:%D1%80%D0%B0%D1%81%D1%87%D1%91%D1%82_%D0%BF%D1%80%D0%BE%D0%B5%D0%BA%D1%82%D0%B0&rev=1396424005

Last update: 2020/09/28 21:42

